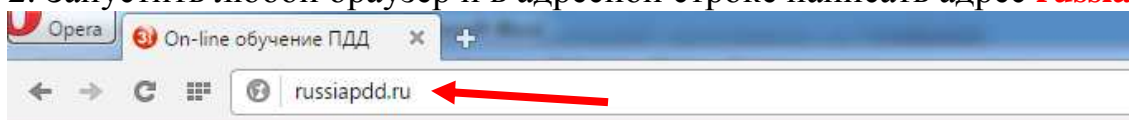


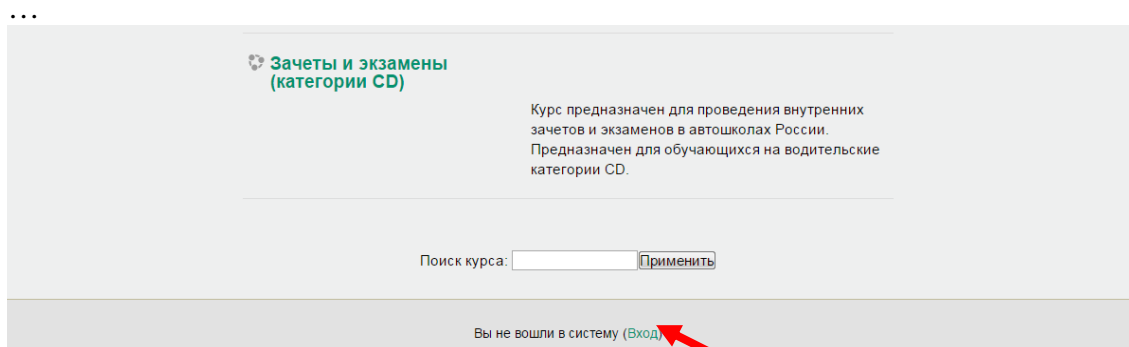
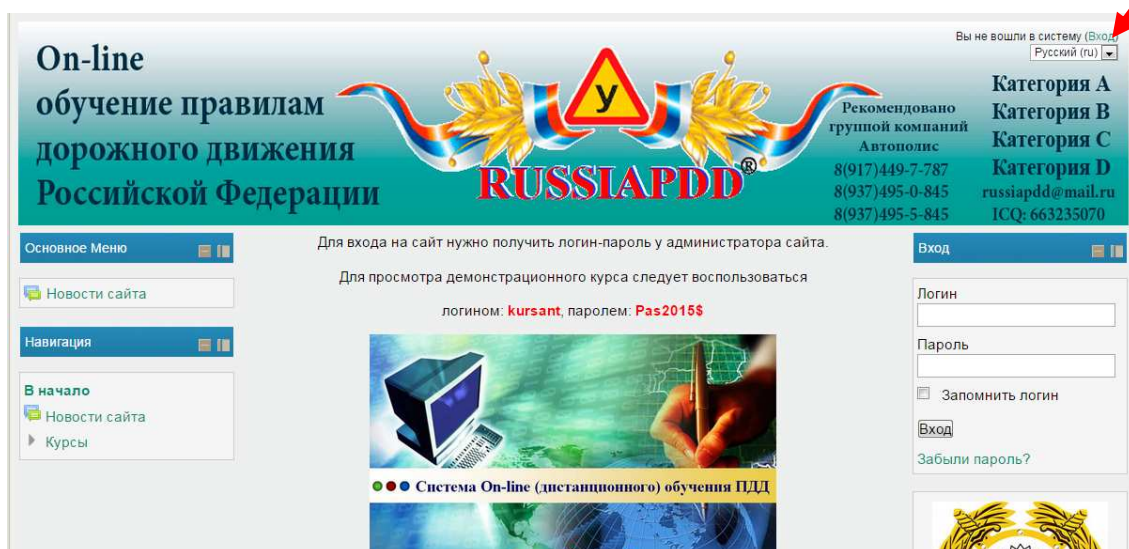


Руководство пользователя (курсанта) системы дистанционного (On-line) обучения ПДД

1. Получить логин и пароль у администрации автошколы.
2. Запустить любой браузер и в адресной строке написать адрес **russiapdd.ru**



3. После загрузки сайта следует воспользоваться кнопками «Вход» в правом верхнем углу сайта или в самом низу сайта.



4. Затем в появившуюся форму входа следует внимательно ввести полученные логин и пароль учитывая регистр. Имя пользователя содержит только строчные буквы и цифры. После ввода данных следует нажать кнопку вход.

В начало ► Вход на сайт

Вход

Логин

Пароль

☐ Запомнить логин

[Забыли логин или пароль?](#)

В Вашем браузере должен быть разрешен прием cookies ?

Некоторые курсы, возможно, открыты для гостей

Вы в первый раз на нашем сайте?

1. Свои учетные данные вы сможете получить у преподавателя или обратившись к администратору системы по адресу электронной почты: russiapdd@mail.ru
2. При вводе логина и пароля будьте внимательны! Обратите внимание, что при вводе пароля учитывается **регистр** символов! Имя пользователя содержит только **строчные** буквы и цифры.
3. В случае возникновения проблем со входом систему, обратитесь к администратору системы по адресу электронной почты: russiapdd@mail.ru
4. Для гостей сайта предлагается ознакомиться с одним из курсов (1. Правила дорожного движения по темам (версия 1: простая) – категории АВ). Для входа на сайт нужно использовать логин - **kursant**, пароль - **Pas2015\$**

5. Также для авторизации на сайте можно воспользоваться формой находящейся в левой стороне сайта.

On-line обучение правилам дорожного движения Российской Федерации

Для входа на сайт нужно получить логин-пароль у администратора сайта.

Для просмотра демонстрационного курса следует воспользоваться логином: **kursant**, паролем: **Pas2015\$**

Вход

Логин

Пароль

☐ Запомнить логин

[Забыли пароль?](#)

6. После авторизации в системе имеется возможность редактировать личную информацию о себе.

Основное Меню

Новости сайта

Навигация

В начало

- Моя домашняя страница
- Страницы сайта
- Мой профиль
- Мои курсы

Настройки

- Настройки моего профиля
 - Редактировать информацию
 - Изменить пароль
 - Обмен сообщениями
 - Блоги
 - Значки

Для входа на сайт нужно получить логин-пароль у администратора сайта.

Для просмотра демонстрационного курса следует воспользоваться логином: **kursant**, паролем: **Pas2015\$**

Система On-line (дистанционного) обучения ПДД

Новости сайта

Подписаться на форум

On-line обучение ПДД

Календарь

Август 2015

Вс	Пн	Вт	Ср	Чт	Пт	Сб
						1
2	3	4	5	6	7	8
9	10	11	12	13	14	15
16	17	18	19	20	21	22
23	24	25	26	27	28	29
30	31					

Основные

Имя* Курсант Автошколы

Фамилия* RussiaPDD

Адрес электронной почты* kursant@bk.ru

Город Москва

Выберите страну Россия

Часовой пояс Время на сервере

Изображение пользователя

Текущее изображение Пусто

Новое изображение

Максимальный размер новых файлов: 999Мбайт, максимальное количество прикрепленных файлов: 1

Файлы

Для загрузки файлов переташите их сюда.

Необязательное

Веб-страница

Номер ICQ

Skype ID

AIM ID

Yahoo ID

MSN ID

Индивидуальный номер

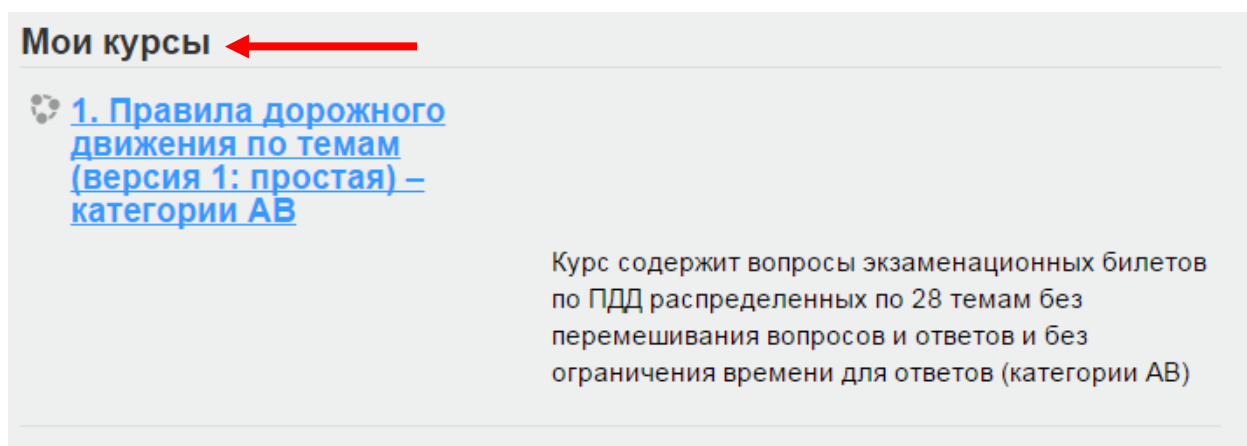
Учреждение (организация)

Отдел

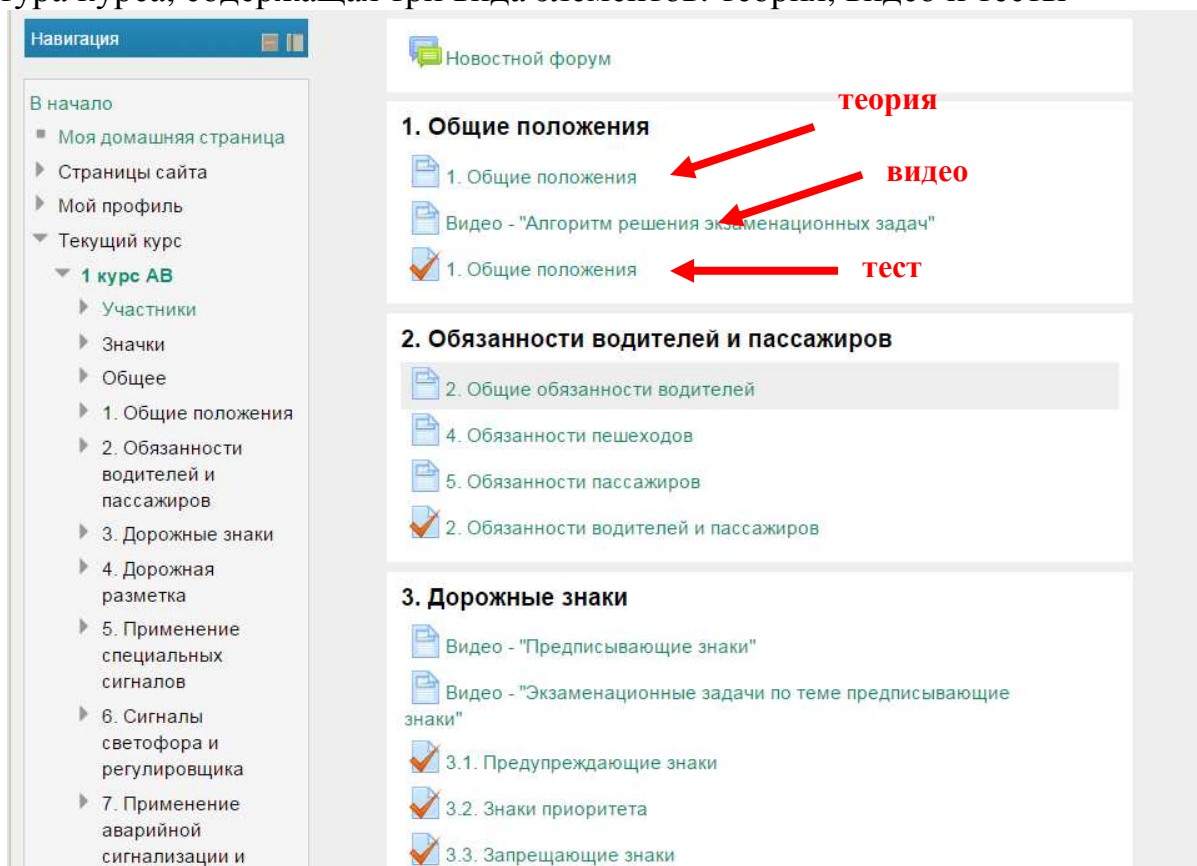
Телефон

Мобильный телефон

7. Курсы, на которые пользователь записан, располагаются после записи «Мои курсы».



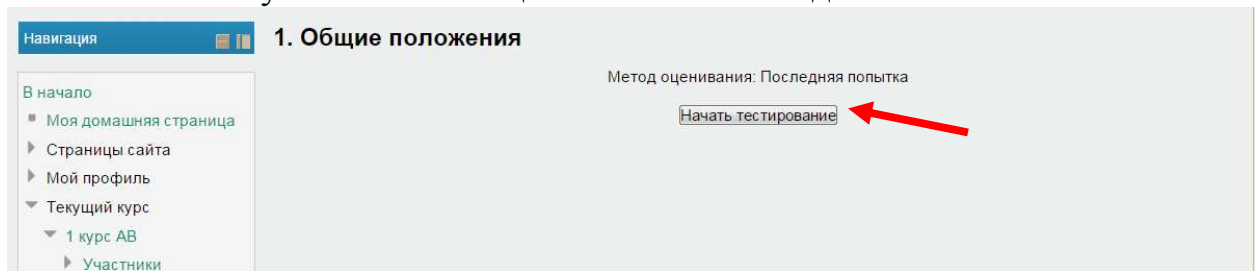
8. После щелчка кнопкой мыши по названию курса раскроется структура курса, содержащая три вида элементов: теория, видео и тесты



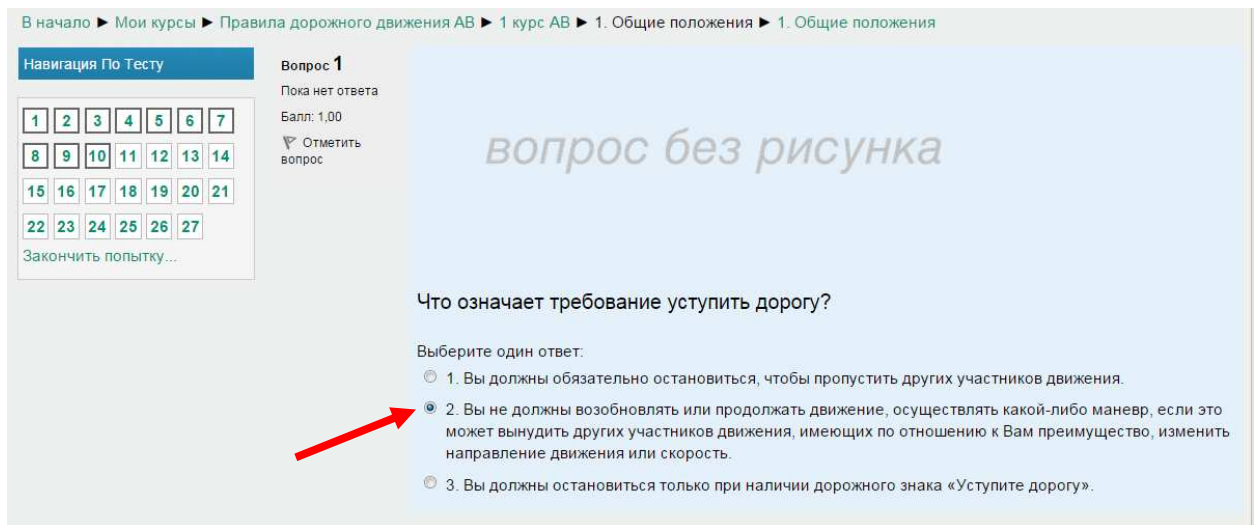
9. Запуск элемента курса осуществляется щелчком мыши по нему.

10. Работа с тестами курса

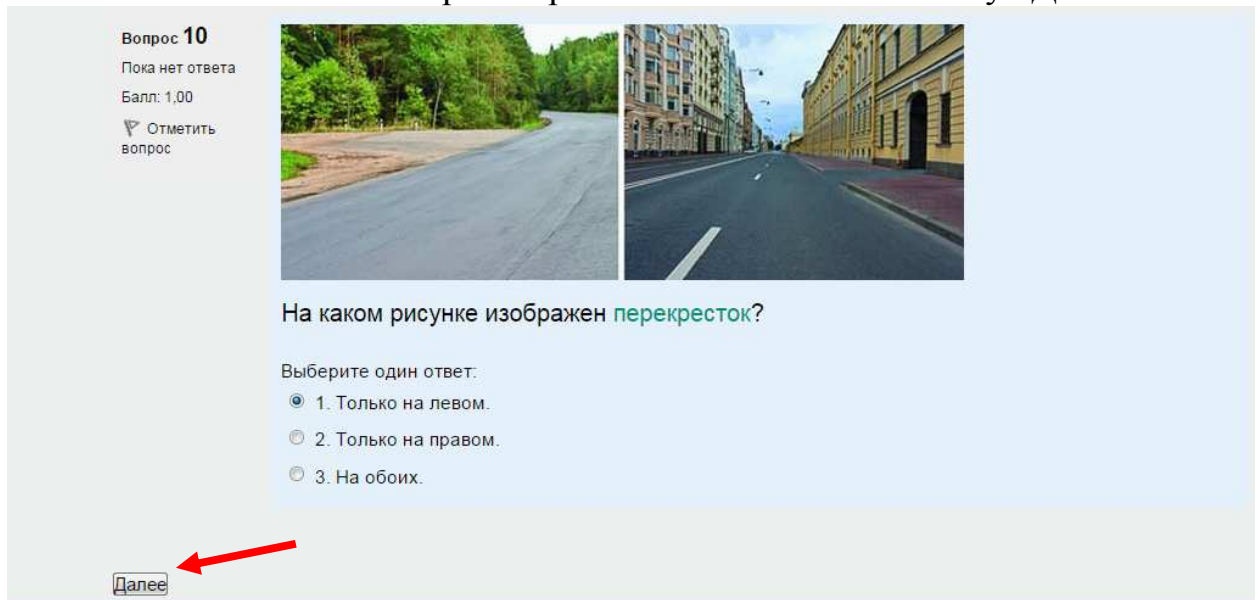
После запуска теста «Общие положения» видим:



Затем нажимаем кнопку «Начать тестирование». Далее выбираем правильный вариант ответа.



После ответов на вопросы кратные 10 нажимаем кнопку «Далее».



Задачи, на которые дан ответ будут иметь более темный цвет относительно вопросов, на которые ответ не дан.

Навигация По Тесту

1

2

3

4

5

6

7

8

9

10

11

12

13

14

15

16

17

18

19

20

21

22

23

24

25

26

27


Закончить попытку...

Вопрос 11

Пока нет ответа

Балл: 1,00

Отметить вопрос



Выезд из двора или с другой прилегающей территории:

Выберите один ответ:

☐

 1. Считается перекрестком равнозначных дорог.

☐

 2. Считается перекрестком неравнозначных дорог.☐

После ответа на последнюю задачу теста также нажимаем кнопку «Далее»

Вопрос 27

Ответ сохранен

Балл: 1,00

Отметить вопрос

вопрос без рисунка

Что означает термин «Ограниченная видимость»?

Выберите один ответ:

☒

 1. Видимость дороги, ограниченная рельефом местности, геометрическими параметрами дороги, растительностью, строениями, сооружениями или другими объектами.

☐

 2. Видимость дороги менее 300 м в условиях тумана, дождя, снегопада, а также в сумерки.☐

Далее

На открывшейся новой странице на кнопку «Отправить все и завершить тест» либо можно «Вернуться к попытке»

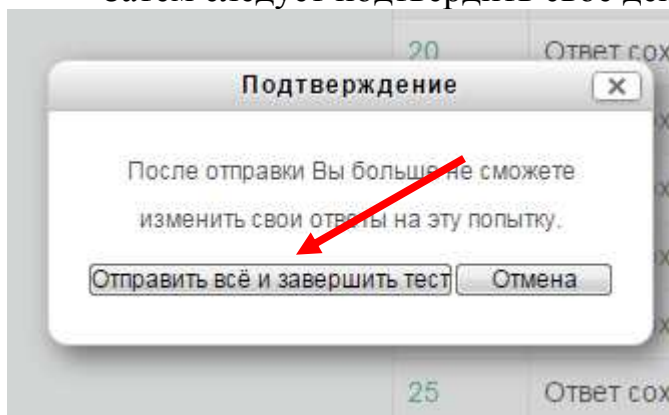
23	Ответ сохранен
24	Ответ сохранен
25	Ответ сохранен
26	Ответ сохранен
27	Ответ сохранен

Вернуться к попытке

Отправить всё и завершить тест

Вы зашли под именем Курсант Автошколы RussiaPDD (Выход)


Затем следует подтвердить свое действие



В результате появится окно с результатами прохождения теста. Зеленым цветом выделяются задачи решенные верно, красным – неверно.

В начало ► Мои курсы ► Правила дорожного движения АВ ► 1 курс АВ ► 1. Общие положения ► 1. Общие положения

Навигация По Тесту



Показать одну страницу

Закончить обзор

Тест начат	Четверг, 20 Август 2015, 23:41
Состояние	Завершено
Завершен	Пятница, 21 Август 2015, 00:05
Прошло времени	23 мин. 41 сек.
Оценка	26,00 из 27,00 (96%)
Отзыв	Тест сдан!

Вопрос 1

Верно

Баллов: 1,00 от
максимума 1,00

Все задачи после прохождения теста имеют объяснение.

На рисунке изображена правильно решенная задача.

Вопрос 16
Верно
Баллов: 1,00 от
максимума 1,00
Отметить
вопрос

На каких рисунках показана **главная дорога**?

Выберите один ответ:

☐ 1. Только на правом верхнем.

☒ 2. На нижнем и правом верхнем. **Главная дорога** показана на нижнем и правом верхнем рисунках, о чем свидетельствуют установленные на этих дорогах знаки "Главная дорога" и "Примыкание второстепенной дороги" п. 1.2. Знак "Преимущество перед встречным движением", показанный на левом верхнем рисунке, информирует водителей только об очередности проезда данного участка дороги.

☐ 3. На всех.

Ваш ответ верный.
Правильный ответ: На нижнем и правом верхнем.

На рисунке изображена неправильно решенная задача.

Вопрос 18
Неверно
Баллов: 0,00 от максимума 1,00
Отметить вопрос

Выезжая с грунтовой дороги, Вы подаете

Выберите один ответ:

☐ 1. На главную дорогу.

☒ 2. На равнозначную дорогу. ❌ Вы выезжаете на дорогу с покрытием, которая является главной по отношению к грунтовой п. 1.2.

Ваш ответ неправильный.
Правильный ответ: На главную дорогу.

Объяснения решенных задач имеют ссылки глоссария на соответствующие разделы ПДД. После щелчка по кнопке «Ок» всплывающее окно исчезает.

Вопрос 25
Верно
Баллов: 1,00 от максимума 1,00
Отметить вопрос

7 м

п. 1.4.

1.4. На дорогах установлено правостороннее движение транспортных средств.

ОК

Нарушает ли водитель Правила движения по данной дороге?

Выберите один ответ:

☐ 1. Не нарушает, если отсутствуют встречные транспортные средства.

☐ 2. Не нарушает, если отсутствуют встречные транспортные средства.

☒ 3. Нарушает. ✅ В данной ситуации водитель нарушает Правила, поскольку на всех дорогах установлено правостороннее движение и водители должны занимать для движения правую сторону дороги п. 1.4.

Ваш ответ верный.
Правильный ответ: Нарушает.

Для быстрого перехода по задачам теста можно воспользоваться панелью навигации.

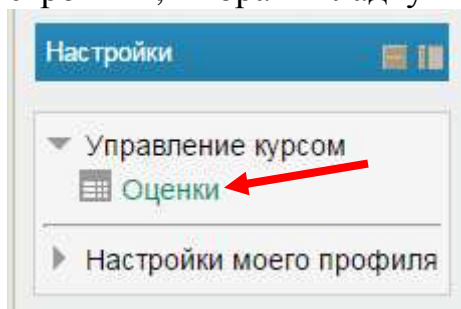
Навигация По Тесту

1	2	3	4	5	6	7
8	9	10	11	12	13	14
15	16	17	18	19	20	21
22	23	24	25	26	27	

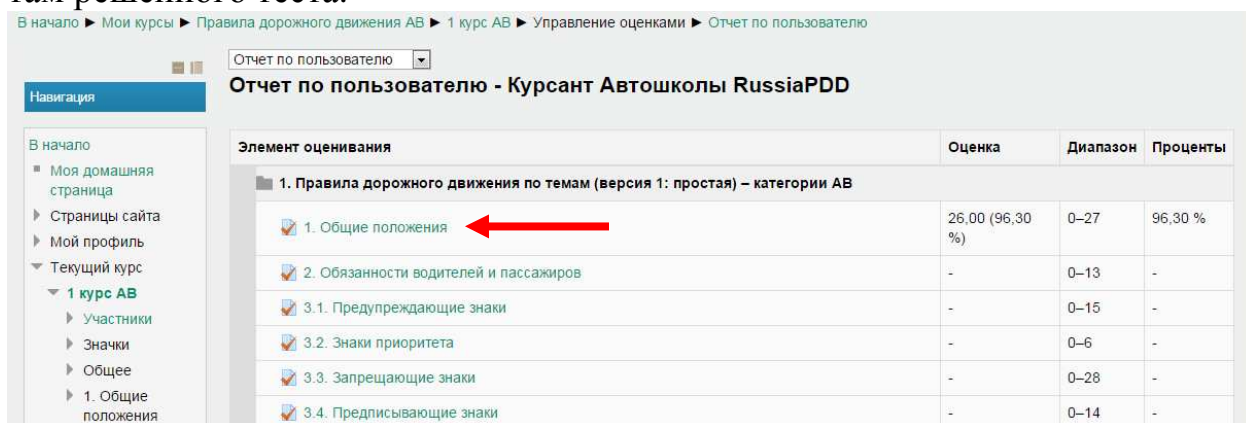
Показать одну страницу

Закончить обзор

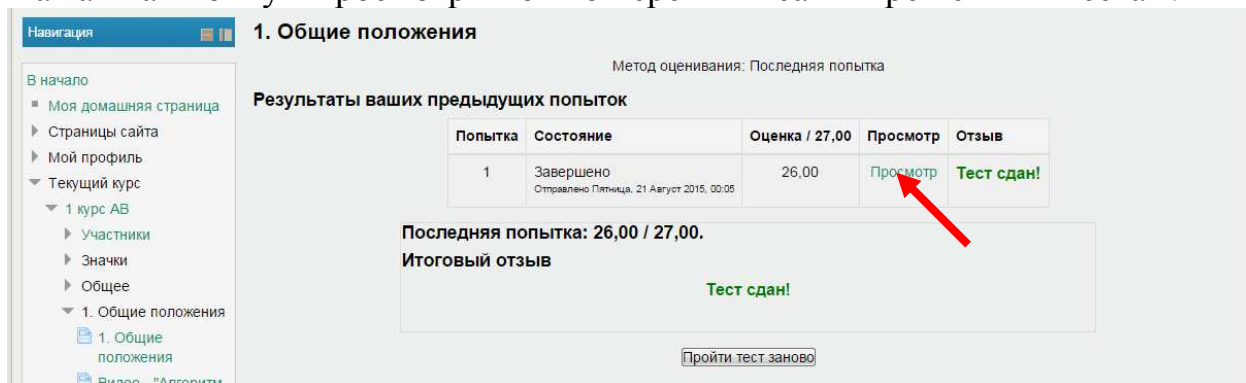
Для просмотра оценок курса следует воспользоваться панелью «Настройки», выбрав вкладку «Оценки».



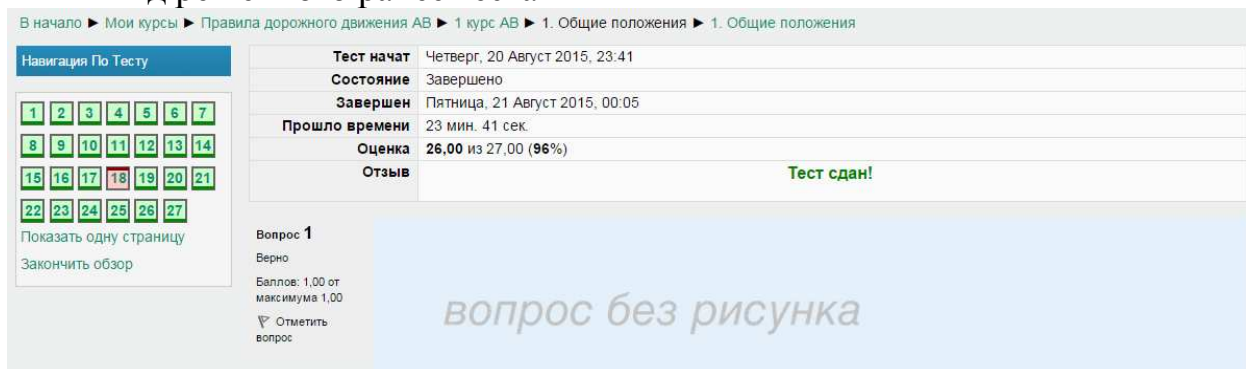
В появившемся окне можем видеть отчет по пользователю для данного курса. Щелкнув по названию решенного теста можно вернуться к результатам решенного теста.



Нажав на кнопку «Просмотр» можно перейти к самим решенным тестам.

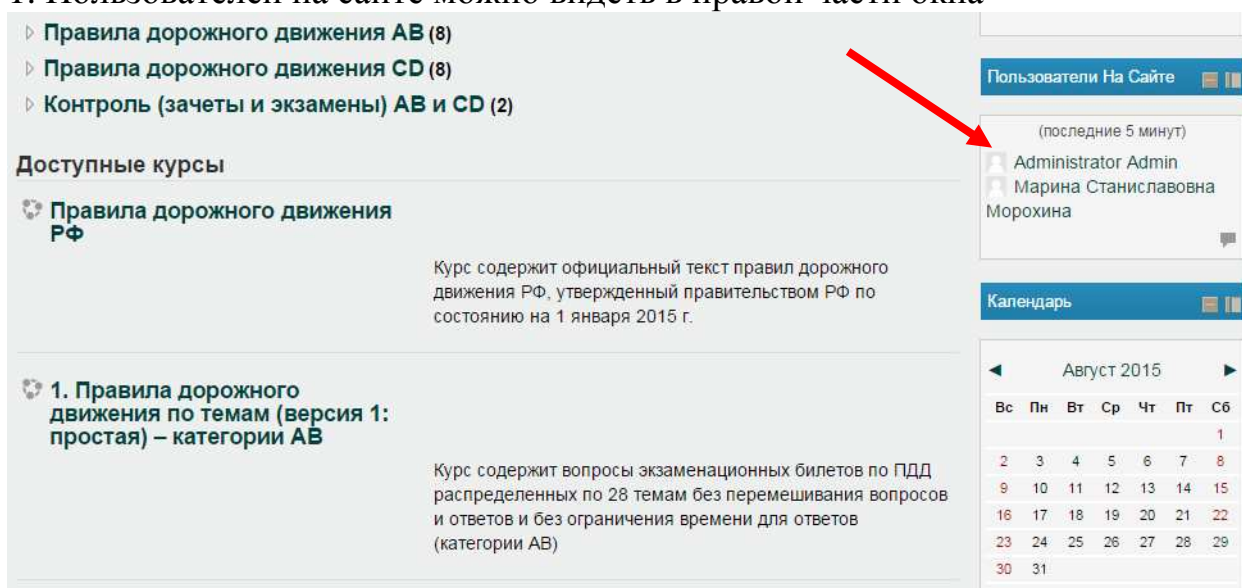


Вид решенного ранее теста



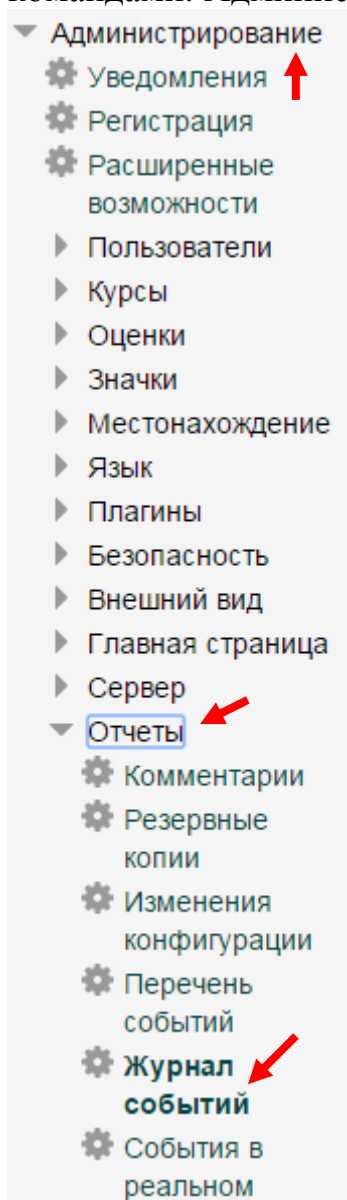
Некоторые возможности системы для преподавателя и администрации системы

1. Пользователей на сайте можно видеть в правой части окна



The screenshot shows the main interface of the system. On the right side, there is a section titled "Пользователи На Сайте" (Users on Site). Below this title, it says "(последние 5 минут)" (last 5 minutes). There are two user entries: "Administrator Admin" and "Марина Станиславовна Морохина". A red arrow points from the text in the first step to the "Пользователи На Сайте" section. Below the user list is a "Календарь" (Calendar) for August 2015.

2. Для просмотра работы пользователей в системе можно воспользоваться командами: Администрирование – Отчеты - Журнал событий



The screenshot shows the "Администрирование" (Administration) menu. The menu items are: "Уведомления" (Notifications), "Регистрация" (Registration), "Расширенные возможности" (Advanced features), "Пользователи" (Users), "Курсы" (Courses), "Оценки" (Grades), "Значки" (Badges), "Местонахождение" (Location), "Язык" (Language), "Плагины" (Plugins), "Безопасность" (Security), "Внешний вид" (Appearance), "Главная страница" (Home page), "Сервер" (Server), "Отчеты" (Reports), "Комментарии" (Comments), "Резервные копии" (Backups), "Изменения конфигурации" (Configuration changes), "Перечень событий" (Event list), "Журнал событий" (Event log), and "События в реальном" (Real-time events). Red arrows point to "Отчеты" and "Журнал событий".

Затем нажать на кнопку получить события журналов

В начало ► Администрирование ► Отчеты ► Журнал событий

Включить редактирование блоков

Навигация

В начало

- Моя домашняя страница
- Страницы сайта
- Мой профиль
- Курсы

Выберите события, которые хотите увидеть:

Дистанционное обучение ПДД (Сайт) Все участники

Все дни Все действия Все действия Образовательный уровень Получить события журналов

Нажав на **Название события** можно посмотреть его результаты, например можно посмотреть результат работы курсанта над тестом в текущий момент

Дистанционное обучение ПДД (Сайт) Все участники

Все дни Все действия Все действия Образовательный уровень Получить события журналов

Страница: 1 2 3 4 5 6 7 8 9 10 11 12 13 14 15 16 17 18 ...57 (Далее)

Время	Полное имя пользователя	Затронутый пользователь	Контекст события	Компонент	Название события	Описание	Источник	IP-адрес
29 авг. 13:26	Administrator Admin	-	Главная страница	Журнал событий	Просмотрен отчет «Журнал событий»	The user with id '2' viewed the log report for the course with id '1'.	web	94.41.156.149
29 авг. 13:26	Марина Станиславовна Морохина	Марина Станиславовна Морохина	Тест: 3.3. Запрещающие знаки (28 задач)	Тест	Просмотрена попытка теста	The user with id '14' has viewed the attempt with id '224' belonging to the user with id '14' for the quiz with course module id '596'.	web	92.245.36.240
29 авг. 13:22	Administrator Admin	Марина Станиславовна Морохина	Тест: 3.3. Запрещающие знаки (28 задач)	Тест	Рассмотрена попытка теста	The user with id '2' has had their attempt with id '1004'.	web	94.41.156.149

В результате видим:

В начало ► Курсы ► Правила дорожного движения CD ► 1 курс CD ► 3. Дорожные знаки ► 3.3. Запрещающие знаки (28 задач)

Навигация По Тесту

Показать одну страницу
Закончить обзор

Навигация

В начало

- Моя домашняя страница
- Страницы сайта
- Мой профиль
- Технический курс

Марина Станиславовна Морохина

Тест начат Суббота, 29 Август 2015, 13:19

Состояние Завершено

Завершен Суббота, 29 Август 2015, 13:29

Прошло времени 9 мин. 44 сек.

Оценка 24,00 из 28,00 (86%)

Отзыв **Тест не сдан!**

Вопрос 1

Неверно

Баллов: 0,00 от максимума 1,00

Редактировать вопрос

А **Б** **В**

3. Для просмотра оценок курсанта или группы по выбранному курсу воспользуемся последовательность действий:

а) Выбрать курса оценки за который мы желаем посмотреть, например

Доступные курсы

Правила дорожного движения РФ
Курс содержит официальный текст правил дорожного движения РФ, утвержденный правительством РФ по состоянию на 1 января 2015 г.

1. Правила дорожного движения по темам (версия 1: простая) – категории АВ
Курс содержит вопросы экзаменационных билетов по ПДД, распределенных по 28 темам без перемешивания вопросов и ответов и без ограничения времени для ответов (категории АВ)

Administrator Admin

Календарь
Август 2015

Вс	Пн	Вт	Ср	Чт	Пт	Сб
						1
2	3	4	5	6	7	8
9	10	11	12	13	14	15
16	17	18	19	20	21	22
23	24	25	26	27	28	29
30	31					

б) Нажать на кнопку **Оценки** вкладки **Настройки**

Настройки

- Управление курсом
 - Режим редактирования
 - Редактировать настройки
 - Пользователи
 - Фильтры
 - Отчеты
 - Оценки**
 - Значки
 - Резервное копирование
 - Восстановить
 - Импорт
 - Опубликовать
 - Очистка
 - Банк вопросов

9. Расположение транспортных средств на проезжей части

- 9. Расположение транспортных средств
- Видео - "Расположение транспортных средств на проезжей части"
- Видео - "Экзаменационные задачи по теме расположение транспортных средств на проезжей части"
- 9. Расположение транспортных средств на проезжей части (24 вопроса)

10. Скорость движения

- 10. Скорость движения
- Видео - "Скорость движения"
- 10. Скорость движения (16 вопросов)

11. Обгон, опережение и встречный разъезд

в) Выбрать группу пользователя и выбрать пользователя

Отчет по пользователю

Отчет по пользователю - Administrator Admin

Изолированные группы: **Все участники** Выберите одного или всех пользователей: **Выберите...**

Элемент оценивания	Оценка	Диапазон	Проценты
1. Правила дорожного движения по темам (версия 1: простая) – категории АВ			
1. Общие положения (27 вопросов)	-	0–27	-
2. Обязанности водителей и пассажиров (13 вопросов)	-	0–13	-
3.1. Предупреждающие знаки (15 вопросов)	-	0–15	-
3.2. Знаки приоритета (6 вопросов)	-	0–6	-
3.3. Запрещающие знаки (28 вопросов)	-	0–28	-
3.4. Предписывающие знаки (14 вопросов)	-	0–14	-
3.5. Знаки особых предписаний (13 вопросов)	-	0–13	-
3.6. Информационные знаки и знаки сервиса (8 вопросов)	-	0–8	-

г) Выбрать интересующую тему

Отчет по пользователю - Диана Юрьевна Майорова

Изолированные группы: Группа №1061 Выберите одного или всех пользователей: Диана Юрьевна Майорова

Элемент оценивания	Оценка	Диапазон	Проценты
1. Правила дорожного движения по темам (версия 1: простая) – категории АВ			
1. Общие положения (27 вопросов)	23,0 (85,2 %)	0–27	85,2 %
2. Обязанности водителей и пассажиров (13 вопросов)	13,0 (100,0 %)	0–13	100,0 %
3.1. Предупреждающие знаки (15 вопросов)	15,0 (100,0 %)	0–15	100,0 %
3.2. Знаки приоритета (6 вопросов)	6,0 (100,0 %)	0–6	100,0 %
3.3. Запрещающие знаки (28 вопросов)	24,0 (85,7 %)	0–28	85,7 %
3.4. Предписывающие знаки (14 вопросов)	14,0 (100,0 %)	0–14	100,0 %
3.5. Знаки особых предписаний (13 вопросов)	13,0 (100,0 %)	0–13	100,0 %
3.6. Информационные знаки и знаки сервиса (8 вопросов)	8,0 (100,0 %)	0–8	100,0 %
3.7. Знаки дополнительной информации (таблички) (14 вопросов)	14,0 (100,0 %)	0–14	100,0 %
3.8. Совместное применение знаков (22 вопроса)	20,0 (90,9 %)	0–22	90,9 %

д) Щелкнуть по номеру попытки прохождения теста для изучения ее результатов

В начало ▶ Курсы ▶ Правила дорожного движения АВ ▶ 1 курс АВ ▶ 3. Дорожные знаки ▶ 3.8. Совместное применение знаков (22 вопроса)

Навигация По Тесту

Показать одну страницу
Закончить обзор

Навигация

В начало
Моя домашняя страница
Страницы сайта
Мой профиль
Текущий курс

Диана Юрьевна Майорова

Попытки	1, 2, 3, 4
Тест начат	Пятница, 28 Август 2015, 19:30
Состояние	Завершено
Завершен	Пятница, 28 Август 2015, 19:34
Прошло времени	3 мин. 11 сек.
Оценка	20,00 из 22,00 (91%)
Отзыв	

Тест сдан!

Вопрос 1
Верно
Баллов: 1,00 от максимума 1,00
Редактировать вопрос

А **Б** **В**

В начало ▶ курсы ▶ 1 правила дорожного движения АВ ▶ 1 курс АВ ▶ 3. Дорожные знаки ▶ 3.8. Совместное применение знаков (22 вопроса)

Навигация По Тесту

Показать одну страницу
Закончить обзор

Навигация

В начало
Моя домашняя страница
Страницы сайта

Диана Юрьевна Майорова

Попытки	1, 2, 3, 4
Тест начат	Пятница, 28 Август 2015, 19:23
Состояние	Завершено
Завершен	Пятница, 28 Август 2015, 19:28
Прошло времени	4 мин. 43 сек.
Оценка	15,00 из 22,00 (68%)
Отзыв	

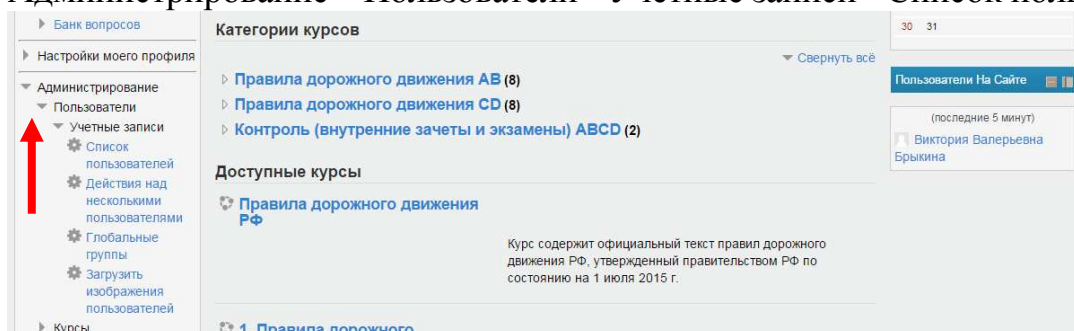
Тест не сдан!


Вопрос 1
Верно
Баллов: 1,00 от максимума 1,00
Редактировать вопрос

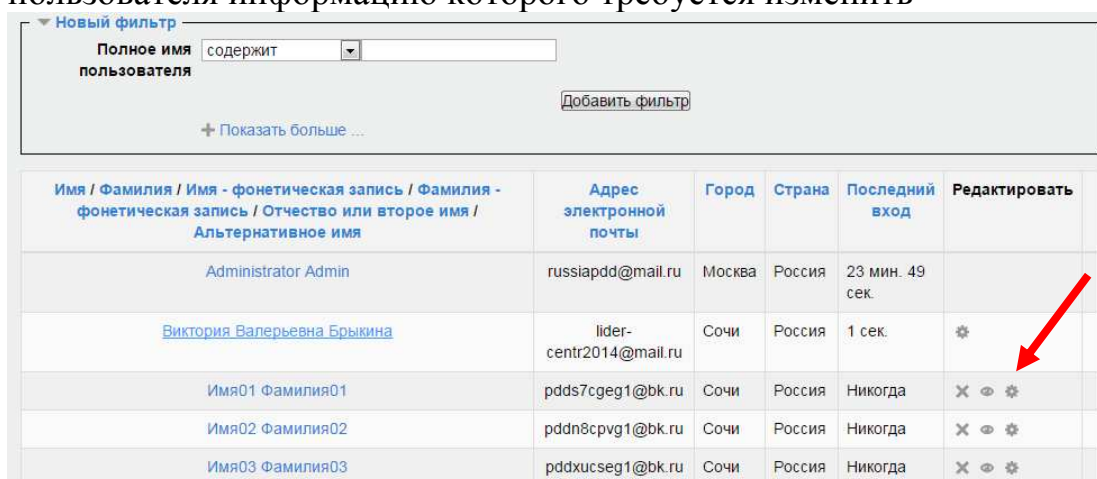
А **Б** **В**

Копия Windows не прошла проверку на подлинность
Щелкните это сообщение, чтобы получить сведения о приобретении подлинного продукта.

4) Для изменения данных пользователей следует воспользоваться командой: Администрирование – Пользователи - Учетные записи - Список пользователей



Затем щелкнуть по кнопке «Редактировать» с изображением колеса  того пользователя информацию которого требуется изменить



Требования к логину: Обратите внимание, что при вводе пароля и логина учитывается **регистр** символов! Имя пользователя содержит только **строчные** буквы и цифры.

Требования к паролю: 1) не менее 6 символов; **обязательно не менее одного!** 2) заглавные и строчные латинские буквы; 3) цифры; 4) символы !@#\$%&

Основные

Логин* login01

Выберите метод аутентификации Ручная регистрация

Учетная запись заблокирована

Новый пароль* Пароль должен содержать символов - не менее 6

Принудительная смена пароля

Имя* Иванов Петр

Фамилия* Сидорович

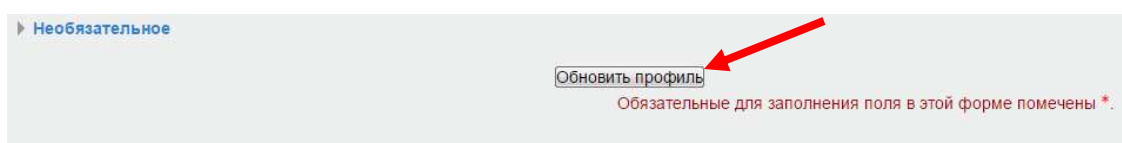
Адрес электронной почты* pdds7cgeg1@bk.ru

Город Сочи

Выберите страну Россия

Часовой пояс UTC+3

По окончании редактирования требуется нажать на кнопку «Обновить профиль»



Успехов в учебе!